Beskæftigelsesanalyse 2009 (efterår)

Hermed præsenteres Beskæftigelsesanalysen 2009 (efterår), der er udarbejdet af Danske Arkitektvirksomheder (DANSKE ARK).

Beskæftigelsesanalysen er baseret på et spørgeskema, som DANSKE ARK udsendte den 18. august 2009. Indsamlingen af spørgeskemaerne blev afsluttet den 11. september 2009. I alt 294 virksomheder, repræsenterende 53 pct. af den samlede honoraromsætning blandt DANSKE ARKs medlemsvirksomheder, har deltaget med oplysninger til analysen. Med udgangspunkt i DANSKE ARKs medlemsregister er oplysningerne vægtet således at analyseresultaterne kan tolkes som værende repræsentative for DANSKE ARKs medlemsvirksomheder.

Siden den økonomiske krise for alvor ramte arkitektbranchen er antallet af fuldtidsstillinger nedskrevet med 1.300. Dette svarer til at hver fjerde fuldtidsstilling nu er væk. Fra indgangen af 2009 til 1. juli 2009 faldt beskæftigelsen med 12 pct. i arkitektbranchen, og i de sidste måneder af 2009 forventes beskæftigelsen at falde med yderligere 3 pct. Samlet medfører det, at beskæftigelsen til januar 2010 vil være 14 pct. lavere end i januar måned 2009. Opgjort i antal fuldtidsstillinger svarer det til knap 680 færre i løbet af ét år.

Beskæftigelsen vest for Storebælt er hårdest ramt. Her vil der til januar være nedlagt netto 397 fuldtidsstillinger i 2009, hvilket er 116 flere end øst for Storebælt. Dette svarer til et fald i beskæftigelsen på 16 pct. vest for Storebælt og et fald på 12 pct. øst for Storebælt.

Figur og tabel 1

Antallet af fuldtidsstillinger i arkitektbranchen forventes at falde med knap 680 fra januar 2009 til januar 2010.

Beskæftigelsen i arkitektbranchen

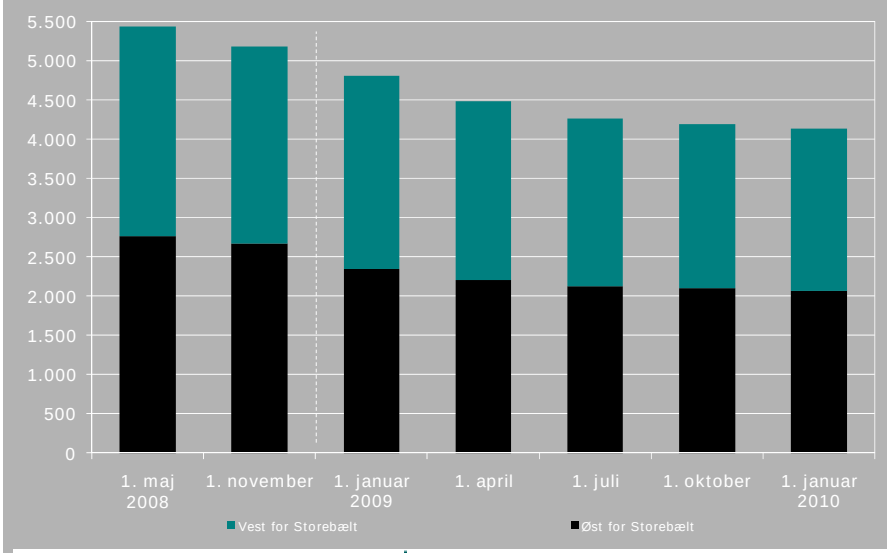

	1. maj 2008	1. nov 2008	1. jan 2009	1. apr 2009	1. jul 2009	1. okt 2009	1. jan 2010
Vest for Storebælt	2.674	2.508	2.465	2.275	2.135	2.091	2.068
Øst for Storebælt	2.769	2.676	2.350	2.208	2.124	2.108	2.069
I alt	5.443	5.184	4.815	4.483	4.259	4.199	4.137

Anm.: Oplysningerne for 2008 er fra beskæftigelsesanalysen 2009 (forår). Oplysningerne for oktober 2009 og januar 2010 er virksomhedernes forventning.

Kilde: DANSKE ARKs beskæftigelsesanalyse 2009 (efterår)

Figur og tabel 2

Beskæftigelsen forventes at være 14 pct. lavere til januar 2010 end samme måned 2009.

Udvikling i beskæftigelsen
1. januar 2009 = 100

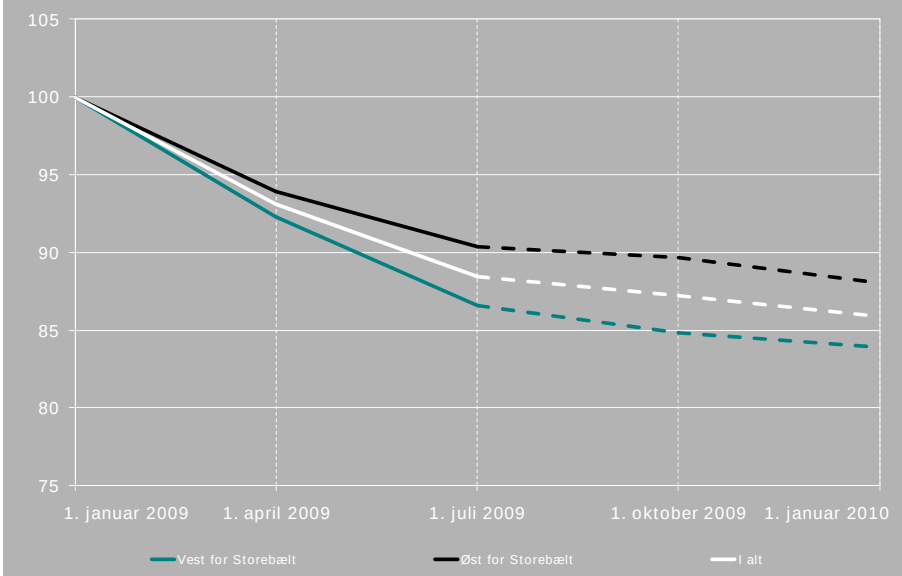

	1. januar 2009	1. april 2009	1. juli 2009	1. oktober 2009	1. januar 2010
Vest for Storebælt	100	92	87	85	84
Øst for Storebælt	100	94	90	90	88
I alt	100	93	88	87	86

Anm.: Oplysningerne for oktober 2009 og januar 2010 er virksomhedernes forventning.

Kilde: DANSKE ARKs beskæftigelsesanalyse 2009 (efterår)

Knap 30 pct. af arkitektvirksomhederne forventer at opleve en nedgang i beskæftigelsen i perioden januar 2009 til januar 2010. Det er især de større virksomheder, som forventer en nedgang i beskæftigelsen. 82 pct. af de virksomheder, der har en omsætning på over 10 mio. kr., forventer en nedgang i beskæftigelsen. Mens det er 22 pct. af de virksomheder, der har en omsætning på under 10 mio. kr., der forventer en nedgang. Dette kan hænge sammen med at hovedparten af virksomhederne der har en omsætning på under 10 mio. kr. er enkeltmandsvirksomheder uden ansatte.

Tabel 3

Knap 30 pct. af arkitektvirksomhederne forventer en nedgang i beskæftigelsen i perioden januar 2009 til januar 2010.

Antal virksomheder der oplever ændring i beskæftigelsen
fra 1. januar 2009 til 1. januar 2010 fordelt på virksomhedens omsætning

	Ingen ændring	Nedlægger stillinger	Opretter stillinger	I alt
Under 10 mio. kr.	63,7	21,9	14,4	100,0
Over 10 mio. kr.	7,9	81,6	10,5	100,0
I alt	56,5	29,6	13,9	100,0

Kilde: DANSKE ARKs beskæftigelsesanalyse 2009 (efterår)

Selvom størstedelen af arkitektbranchen forventer at opleve nedgang i beskæftigelsen i 2009, er der omkring 14 pct. af virksomhederne, som forventer en fremgang i beskæftigelsen. Disse virksomheder forventer at have øget deres beskæftigelse med godt 310 fuldtidsstillinger i perioden januar 2009 til januar 2010. Det er fortrinsvist virksomheder øst for Storebælt, som forventer at kunne øge beskæftigelsen.

Samlet set forventer arkitektvirksomhederne at der bliver nedlagt i alt 990 fuldtidsstillinger i perioden januar 2009 til januar 2010. Med oprettelsen af godt 310 fuldtidsstillinger i samme periode forventes den samlede beskæftigelse i arkitektbranchen at falde med knap 680 fra januar 2009 til januar 2010.

Figur og tabel 4

Beskæftigelsen vest for Storebælt er hårdest ramt. Her vil der til januar 2010 være nedlagt netto 397 fuldtidsstillinger, hvilket er 116 flere end øst for Storebælt.

Udvikling i antal beskæftigede
fra 1. januar 2009 til 1. januar 2010

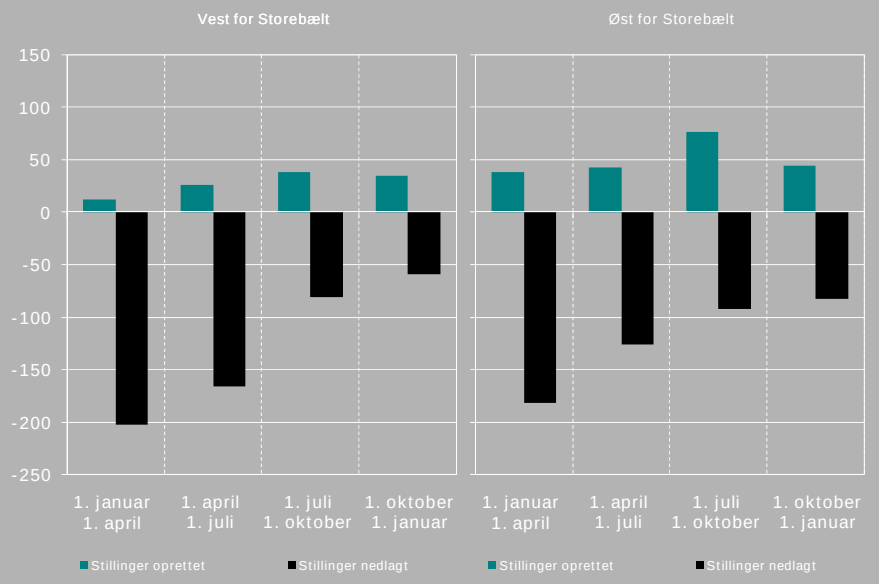

	Vest for Storebælt		Øst for Storebælt		I alt
	Stillinger oprettet	Stillinger nedlagt	Stillinger oprettet	Stillinger nedlagt	(netto)
1. januar - 1. april	12	-202	38	-181	-333
1. april - 1. juli	26	-166	43	-126	-223
1. juli - 1. oktober	38	-81	76	-92	-59
1. oktober - 1. januar	35	-59	44	-83	-63
I alt	111	-508	201	-482	-678

Anm.: Oplysningerne for oktober og januar er virksomhedernes forventning.

Kilde: DANSKE ARKs beskæftigelsesanalyse 2009 (efterår)

Yderligere oplysninger

Yderligere oplysninger kan fås ved henvendelse til Toke Kristensen, DANSKE ARK, på tlf. 32 83 05 12 eller tk@danskeark.org.